

## Orientacions per a la docència

### a) Sessions teòriques

Activitat	Aplicació campus
Aules virtuals	<b>Collaborate</b>
Videoconferència amb estudiants estudiant	Incorpora la possibilitat de disposar de pissarra. <b>Skype empresarial</b>
Preguntes i debats de forma asincrònica	<b>Fòrum</b>
Preguntes a temps real de forma sincrònica.	<b>Collaborate</b> <b>Xat</b>
Compartir documentació: bibliografia, articles, enllaços, vídeos	<b>Fitxer</b> <b>Enllaços web</b> <b>Carpeta</b>
Permet crear un text amb diferents seccions, i pot contenir fitxers multimèdia.	<b>Llibre</b>
Sondejos: coneixements previs o seguiment de les sessions.	<b>Collaborate</b> Et permet fer preguntes amb respostes binàries (sí/no) o de múltiple opció amb l'objectiu de conèixer el nivell del grup classe i la comprensió del què es va explicant.
Tutoria assignatures, TFG i TFM	<b>Collaborate</b> <b>Skype empresarial</b>

Activitat	Altres aplicacions
Insertar en la diapositiva un arxiu de vídeo o àudio.	<b>Power point</b>

### b) Activitats d'aprenentatge i/o d'avaluació continua

Activitats	Aplicació qüestionari
<b>Proves escrites:</b>	<b>Qüestionari</b>
<ul style="list-style-type: none"> <li>Proves tipus test, amb diferents variants: de resposta múltiple; de veritable o fals; test d'aparellament; d'ordenació o de selecció de resposta incorrecta</li> <li>Prova escrita amb preguntes curtes, sobre lectures o reflexives.</li> <li>Prova escrita de desenvolupament d'un tema</li> <li>Prova escrita: anàlisi comparativa</li> <li>Resolució de cas pràctic simulat o real amb preguntes</li> <li>Resolució de cas pràctic simulat o real</li> </ul>	Per preguntes tipus test, el qüestionari pot corregir automàticament les respostes si prèviament el programem.  <b>Tasca</b> Es pot fer un retorn del treball lliurat.
<b>Prova oral</b>	<b>Collaborate</b> <b>Skype</b>
<b>Exposició oral enregistrada</b>	<b>Tasca:</b>

	Enviament d'arxiu de vídeo per part de l'estudiant.
<b>Treballs escrits:</b> <ul style="list-style-type: none"> <li>– Resolució de cas pràctic simulat o real amb preguntes</li> <li>– Resolució de cas pràctic simulat o real</li> <li>– Comentari i anàlisi de textos</li> <li>– Recensió crítica</li> <li>– Recensió objectiva</li> <li>– Treball escrit individual</li> <li>– Exercicis Pràctics</li> </ul>	<b>Tasca</b>
<b>Treball en grup</b>  El treball en grup no està indicat en grups classe de 5 a 10 alumnes.	<b>Wiki</b> Permet als participants afegir i editar una col·lecció de pàgines web, pot ser en grup on tothom té la possibilitat d'editar, o individual, on cadascú té el seu propi wiki.  <b>Collaborate</b> Permet crear grups de treball i el professorat pot entrar i fer el seguiment.  <b>Fòrum</b> Es poden crear fòrum limitats a un grup de persones, on poden compartir els debats i els documents.
<b>Defensa TFG/TFM</b>	<b>Collaborate</b> Permet més d'un moderador, visualitzar el document compartit, i gravar la sessió.

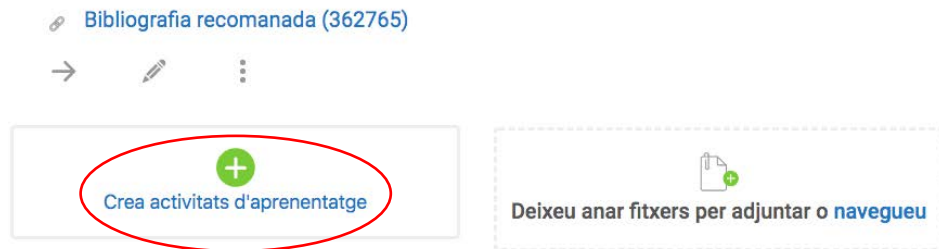
### c) Altres activitats

Activitats	Aplicació al campus
Sondejos o consultes	<b>Consulta</b> Permet al professor plantejar una pregunta i especificar un conjunt de possibles respostes per triar.
Enquestes als estudiants	<b>Retroacció</b>

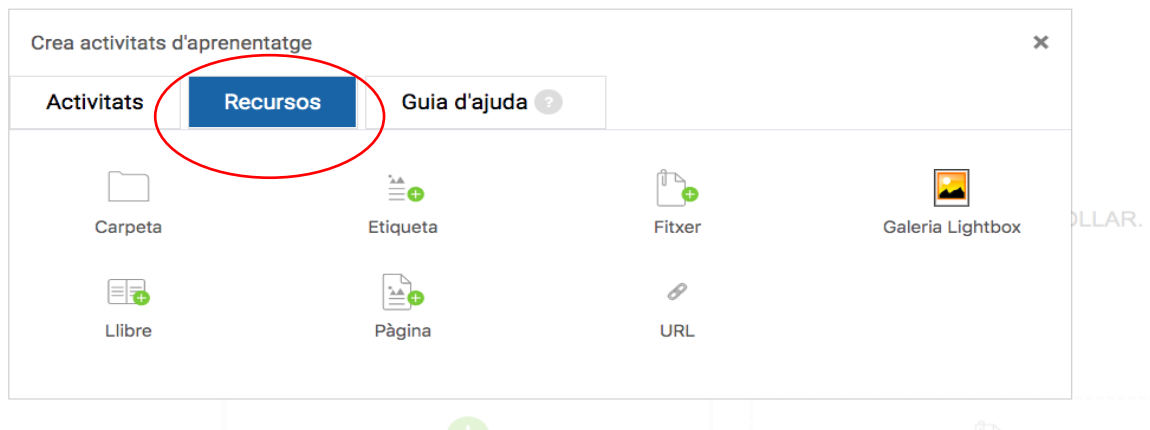
## Instruccions per les aplicacions al campus virtual

*\*Important: No utilitzar l'explorer com a navegador per treballar amb el campus. I en el cas de l'aplicació Collaborate es recomana la utilització del Chrome.*

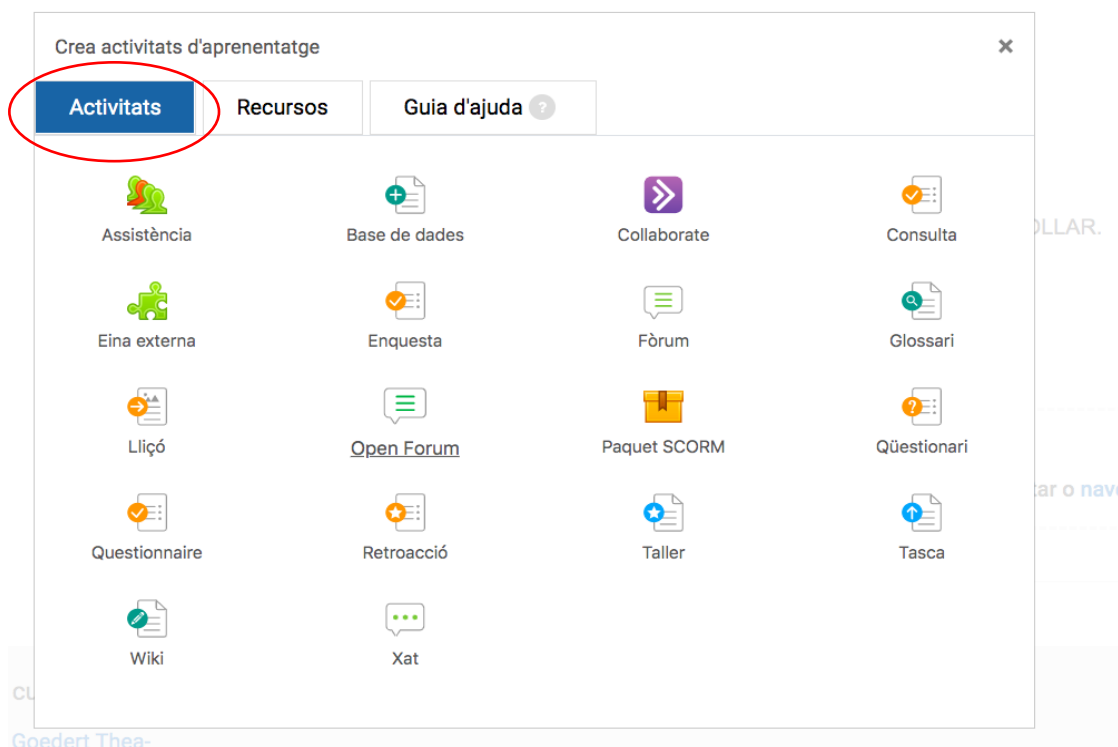
### 1. Recordeu que totes les aplicacions del campus s'activen a partir de la creació



### 2. Per afegir recursos de documentació: articles, enllaços, etc...



### 3. Per afegir qualsevol de les activitats:



#### 4. Editar paràmetres:

Quan accedeixes a qualsevol de les aplicacions pots editar els paràmetres.

Aspectes que pots ajustar:

- Dia i hora de lliurament
- Temps limitat per fer l'activitat
- Activar el programa antiplagi Urkund.
- Qualificació.

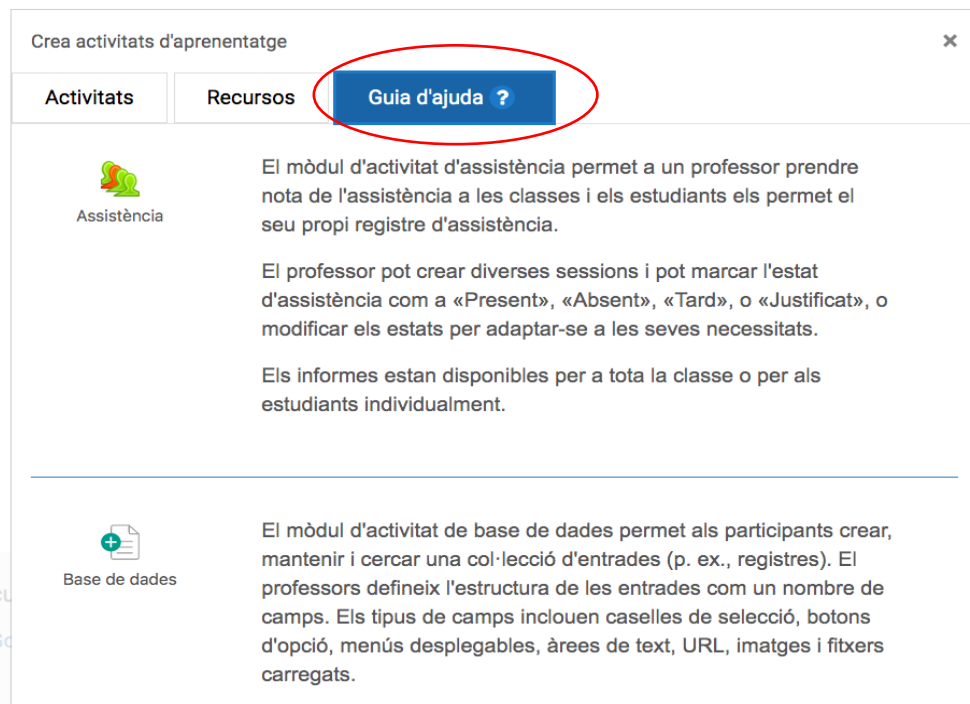
#### 5. Videos tutorials per l'ús de blackboard collaborate

- Com crear una reunió amb Blackboard Collaborate (professorat):  
<http://diposit.ub.edu/dspace/handle/2445/153313>
- Com configurar els paràmetres comuns de mòduls i les restriccions d'accés amb Blackboard Collaborate (professorat):  
<http://diposit.ub.edu/dspace/handle/2445/153417>
- Com configurar la compleció d'activitat i les seves competències amb Blackboard Collaborate (professorat):  
<http://diposit.ub.edu/dspace/handle/2445/153316>
- Com qualificar una reunió amb Blackboard Collaborate (professorat):  
<http://diposit.ub.edu/dspace/handle/2445/153379>
- Com accedeixen els estudiants a una reunió de Blackboard Collaborate. Què ens trobem a dins d'una reunió (alumnat):  
<http://diposit.ub.edu/dspace/handle/2445/153398>

#### 6. Per a dubtes i consultes

– **Guia d'ajuda:**

En el campus de l'assignatura podeu trobar una guia amb la definició de cadascuna de les activitats.



– **Preguntes més freqüents**

Al tauler del campus virtual hi ha un enllaç de preguntes freqüents que pots consultar per dubtes en algunes d'elles aplicacions.

[https://www.ub.edu/campusvirtualub/pmf\\_professorat](https://www.ub.edu/campusvirtualub/pmf_professorat)

– **Consultes CRAI**

El CRAI atén les preguntes sobre el funcionament del campus i sobre problemes tècnics a través del servei de consultes.

[http://www.ub.edu/usuaris\\_crai/ub/docencia\\_sau\\_campus.php](http://www.ub.edu/usuaris_crai/ub/docencia_sau_campus.php)